

## Le certificat de réalisation

En tant qu'administrateur vous avez la possibilité d'éditer un certificat de réalisation pour vos utilisateurs via la console d'administration. Si vous le souhaitez ce Certificat peut également être rendu accessible pour vos utilisateurs sur leur portail au sein de leur e-formation. Pour débloquer cette fonctionnalité il vous suffit d'en faire la demande à votre Chargé(e) de Réussite Client.

**Le certificat de réalisation peut être édité lorsque l'utilisateur a atteint au moins 90% de progression globale** pour une formation donnée. Ce palier peut être modifié sur demande auprès de votre Chargé(e) de Réussite Client.

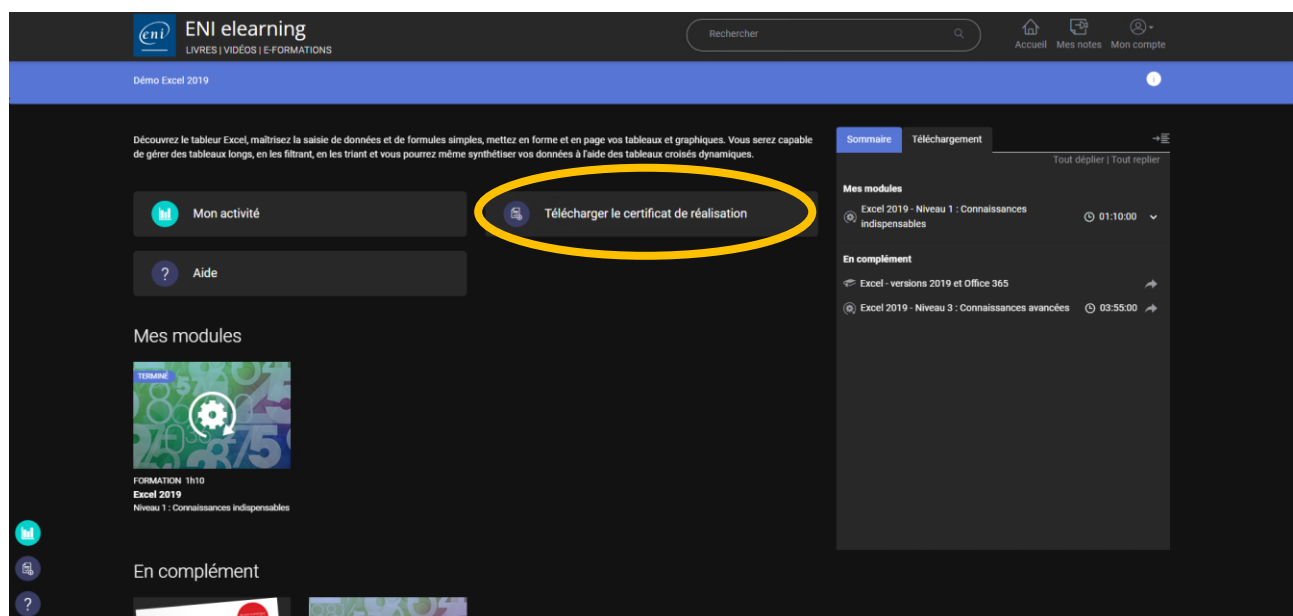
**Attention**, en fonction de si vous êtes un centre de formation ou un client à l'étranger le certificat de réalisation n'aura pas tout à fait la même mise en forme ou mentions.

### Téléchargement du certificat de réalisation sur le portail utilisateurs :

➤ A partir de la page d'accueil de la e-formation :

Une fois une progression minimum de 90% atteinte :

- Cliquer sur le bouton **Télécharger le certificat de réalisation**
- Le détail des modules effectués ne figurant pas sur ce certificat l'apprenant peut également télécharger à tout moment son rapport d'activité à l'aide du bouton **Mon activité** puis en cliquant sur le bouton pour l'exporter au format PDF





ENI elearning  
LIVRES | VIDÉOS | E-FORMATIONS

Rechercher

Accueil Mes notes Mon compte

Démo Excel 2019

Découvrez le tableur Excel, maîtrisez la saisie de données et de formules simples, mettez en forme et en page vos tableaux et graphiques. Vous serez capable de gérer des tableaux longs, en les filtrant, en les triant et vous pourrez même synthétiser vos données à l'aide des tableaux croisés dynamiques.

Mon activité

Aide

Mes modules

ENI elearning  
LIVRES | VIDÉOS | E-FORMATIONS

Mon activité

Revenir à la e-formation

Démo Excel 2019

Temps effectif e-formation : 00:03:36  
Temps de connexion : 00:39:20  
Progression : 100%

Excel 2019 - Niveau 1 : Connaissances Indispensables

7/14 (50%)

Temps effectif : 00:03:36

Points réussis (7) Points non réussis (7) Points non accédés (0)

Découvrez Excel, complétez un tableau

Temps prévu : 1h10 14 points 7/14

- À savoir : La découverte du tableur
- Ouverture d'un classeur
- Généralités sur l'environnement
- Déplacement dans un classeur
- À savoir : Les aides à la saisie
- Saisie de données
- À savoir : La sélection, la copie, le déplacement
- Sélection et effacement de cellules

## Téléchargement du certificat de réalisation dans la console d'administration :

- A partir de la page d'accueil de votre console d'administration :
  - Dans la zone de **Recherche**, saisir le nom et/ou prénom ou l'identifiant ou l'adresse e-mail de l'utilisateur.

Administration du Portail ENI

user\_2@eni.fr

Domaine  
Groupe  
Action

enicommm

Informations sur le client

Intitulé de l'espace client : enicommm

Lien d'accès à la gestion des licences : <https://www.eni-elearning.com/licenses/default.aspx?lang=fr>

Lien d'accès au site support Editions ENI : <https://editionseni.freshdesk.com/fr/support/solutions>

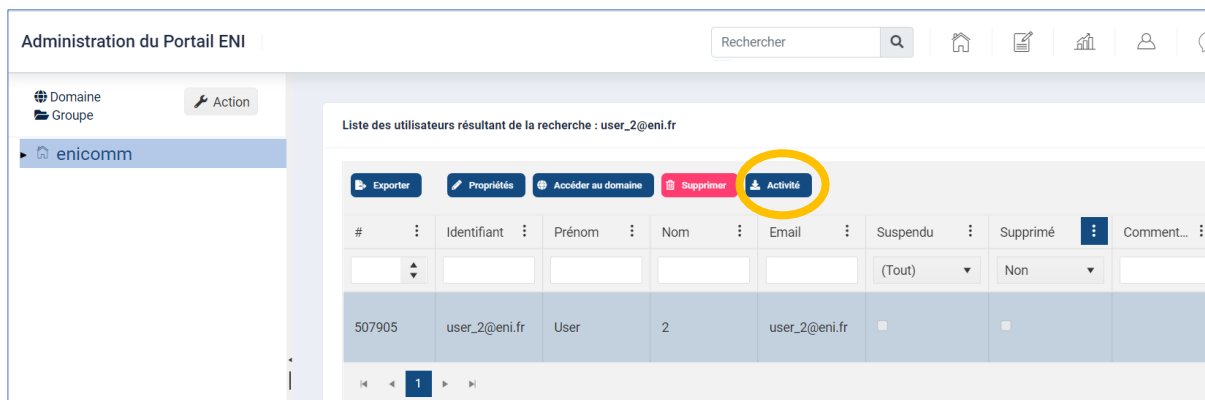
Visitez le site des nouve

Liste des domaines

+ Créer

#	Intitulé	Commentaire	Utilisateurs	Groupes	Date de créat...	Créé par	Typ
					jour/mois/...		

- Sélectionner la ligne de l'utilisateur puis cliquer sur le bouton **Activité**



Administration du Portail ENI

Rechercher

Domaine  
Groupe

Action

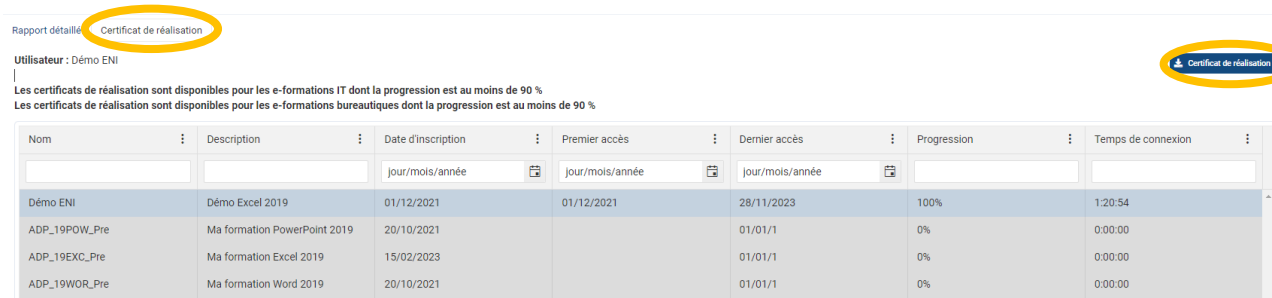
enicommm

Liste des utilisateurs résultant de la recherche : user\_2@eni.fr

Exporter Propriétés Accéder au domaine Supprimer **Activité**

#	Identifiant	Prénom	Nom	Email	Suspendu	Supprimé	Comment...
507905	user_2@eni.fr	User	2	user_2@eni.fr	(Tout)	Non	

- Dans la fenêtre qui s'affiche, cliquer sur l'onglet **Certificat de réalisation**.
  - Sélectionner ensuite la ligne correspondant à la formation pour laquelle vous souhaitez éditer le certificat puis cliquer sur le bouton **Certificat de réalisation**.
- Pour rappel un certificat ne pourra être édité que si l'utilisateur a atteint au minimum 90% de progression globale.*



Rapport détaillé

Certificat de réalisation

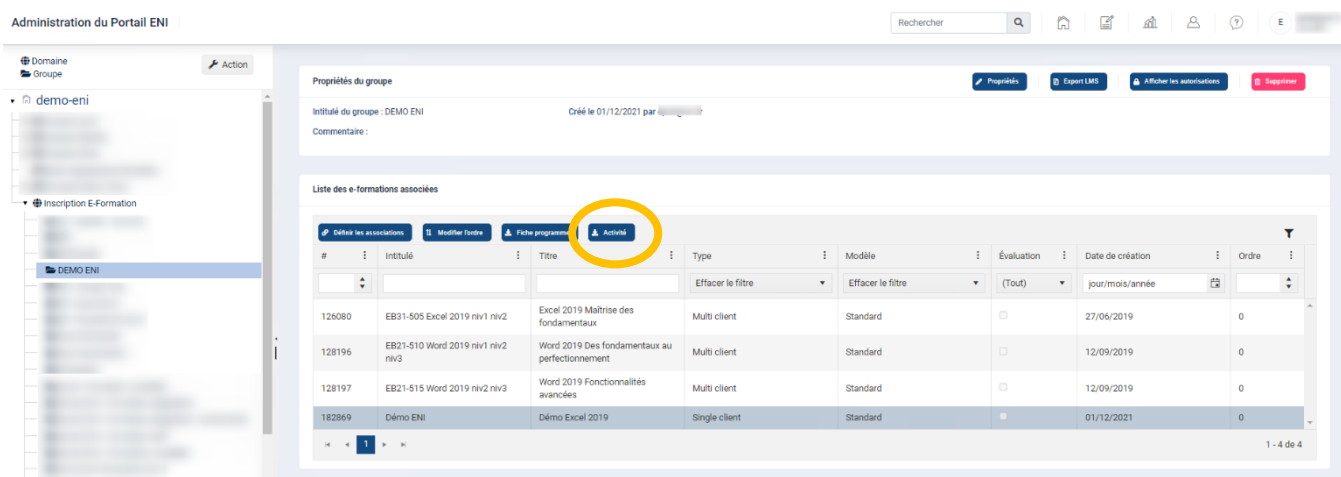
Utilisateur : Démon ENI

Les certificats de réalisation sont disponibles pour les e-formations IT dont la progression est au moins de 90 %  
Les certificats de réalisation sont disponibles pour les e-formations bureautiques dont la progression est au moins de 90 %

Nom	Description	Date d'inscription	Premier accès	Dernier accès	Progression	Temps de connexion
Démon ENI	Démon Excel 2019	01/12/2021	01/12/2021	28/11/2023	100%	1:20:54
ADP_19POW_Pre	Ma formation PowerPoint 2019	20/10/2021		01/01/1	0%	0:00:00
ADP_19EXC_Pre	Ma formation Excel 2019	15/02/2023		01/01/1	0%	0:00:00
ADP_19WOR_Pre	Ma formation Word 2019	20/10/2021		01/01/1	0%	0:00:00

- Le certificat de réalisation exporté au format PDF apparaît alors dans les téléchargements.

- Il est également possible de télécharger plusieurs certificats à la fois en passant par un groupe.
- Sélectionner le groupe pour lequel vous souhaitez récupérer un ou plusieurs certificats.
  - Sélectionner une e-formation et cliquer sur le bouton **Activité**



Administration du Portail ENI

Rechercher

Domaine  
Groupe

Action

demo-eni

Inscription E-Formation

DEMO ENI

Propriétés du groupe

Intitulé du groupe : DEMO ENI  
Créé le 01/12/2021 par [nom]

Commentaire :

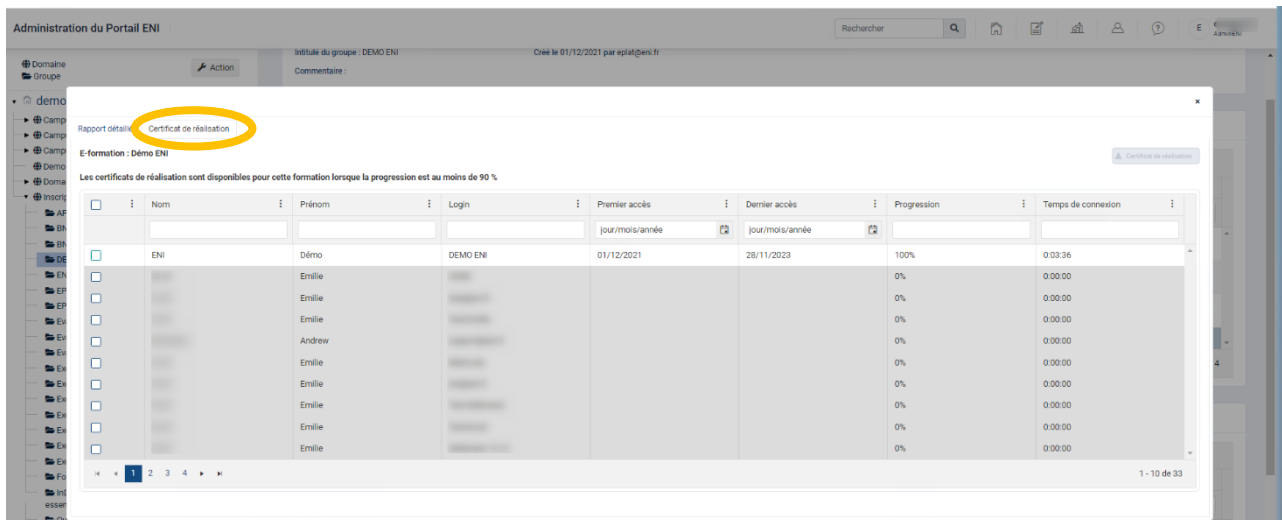
Liste des e-formations associées

Définir les associations Modifier l'ordre Fiche progression **Activité**

#	Intitulé	Titre	Type	Modèle	Évaluation	Date de création	Ordre
126080	EB31-505 Excel 2019 niv1 niv2	Excel 2019 Maîtrise des fondamentaux	Multi client	Standard		27/06/2019	0
128196	EB21-510 Word 2019 niv1 niv2 niv3	Word 2019 Des fondamentaux au perfectionnement	Multi client	Standard		12/09/2019	0
128197	EB21-515 Word 2019 niv2 niv3	Word 2019 Fonctionnalités avancées	Multi client	Standard		12/09/2019	0
182869	Démon ENI	Démon Excel 2019	Single client	Standard		01/12/2021	0

- Sélectionner l'onglet **Certificat de réalisation**

Pour rappel les certificats ne pourront être édités que pour les utilisateurs ayant atteint un minimum de 90% de progression globale. Les lignes grisées concernent les utilisateurs n'ayant pas encore atteint la progression requise pour obtenir un certificat.



Administration du Portail ENI

Titulaire du groupe : DEMO ENI  
Créé le 01/12/2021 par eplat@eni.fr

Rapport détaillé **Certificat de réalisation**

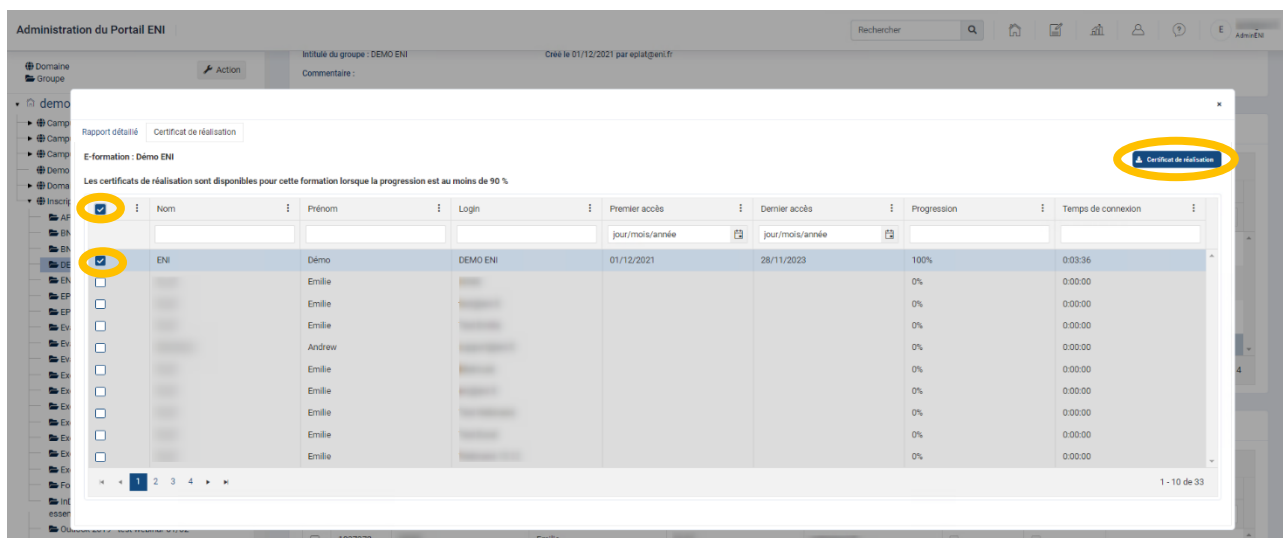
E-formation : DEMO ENI

Les certificats de réalisation sont disponibles pour cette formation lorsque la progression est au moins de 90 %

	Nom	Prénom	Login	Premier accès	Dernier accès	Progression	Temps de connexion
<input checked="" type="checkbox"/>	ENI	Démo	DEMO ENI	01/12/2021	28/11/2023	100%	0:03:36
<input type="checkbox"/>	Emilie	Emilie				0%	0:00:00
<input type="checkbox"/>	Emilie	Emilie				0%	0:00:00
<input type="checkbox"/>	Emilie	Emilie				0%	0:00:00
<input type="checkbox"/>	Andrew	Andrew				0%	0:00:00
<input type="checkbox"/>	Emilie	Emilie				0%	0:00:00
<input type="checkbox"/>	Emilie	Emilie				0%	0:00:00
<input type="checkbox"/>	Emilie	Emilie				0%	0:00:00
<input type="checkbox"/>	Emilie	Emilie				0%	0:00:00
<input type="checkbox"/>	Emilie	Emilie				0%	0:00:00

1 - 10 de 33

- Sélectionner tout ou sélectionner les utilisateurs pour qui vous souhaitez extraire un certificat puis cliquer sur le bouton **Certificat de réalisation**.



Administration du Portail ENI

Titulaire du groupe : DEMO ENI  
Créé le 01/12/2021 par eplat@eni.fr

Rapport détaillé **Certificat de réalisation**

E-formation : DEMO ENI

Les certificats de réalisation sont disponibles pour cette formation lorsque la progression est au moins de 90 %

	Nom	Prénom	Login	Premier accès	Dernier accès	Progression	Temps de connexion
<input checked="" type="checkbox"/>	ENI	Démo	DEMO ENI	01/12/2021	28/11/2023	100%	0:03:36
<input type="checkbox"/>	Emilie	Emilie				0%	0:00:00
<input type="checkbox"/>	Emilie	Emilie				0%	0:00:00
<input type="checkbox"/>	Emilie	Emilie				0%	0:00:00
<input type="checkbox"/>	Andrew	Andrew				0%	0:00:00
<input type="checkbox"/>	Emilie	Emilie				0%	0:00:00
<input type="checkbox"/>	Emilie	Emilie				0%	0:00:00
<input type="checkbox"/>	Emilie	Emilie				0%	0:00:00
<input type="checkbox"/>	Emilie	Emilie				0%	0:00:00

1 - 10 de 33

**Certificat de réalisation**

- Les certificats seront alors disponibles dans un fichier zippé dans les téléchargements.



## EXEMPLE DE CERTIFICAT :

*\*pour rappel la mise en forme et les mentions seront différentes en fonction de si le certificat est édité dans une autre langue que le français ou si l'apprenant est inscrit via un centre de formation*



## Editions ENI Certificat de réalisation

Je soussigné, Denis LECUPPE

représentant légal du dispensateur de formation Editions ENI, atteste que :

NOM PRENOM

a suivi l'action de formation INTITULE DE LA FORMATION mise à disposition par RAISON SOCIALE DECLAREE

Nature de l'action de formation :

- ☒ action de formation
- ☐ bilan de compétences
- ☐ action de VAE
- ☐ action de formation par apprentissage

qui s'est déroulée du 11/05/2023 au 22/05/2023

pour une durée totale de 15h20min

Sans préjudice des délais imposés par les règles fiscales, comptables ou commerciales, je m'engage à conserver l'ensemble des pièces justificatives qui ont permis d'établir le présent certificat pendant une durée de 3 ans à compter de la fin de l'année du dernier paiement. En cas de cofinancement des fonds européens la durée de conservation est étendue conformément aux obligations conventionnelles spécifiques.

Fait à : ST HERBLAIN

Le 30 Novembre 2023

Denis LECUPPE, Directeur Administratif et Financier

**Editions ENI**  
2A Rue Benjamin Franklin  
BP 80009  
44801-SAINT-HERBLAIN  
Tél. : 02.51.80.15.15  
Email : editions@eni.fr

<sup>1</sup> Lorsque l'action est mise en œuvre dans le cadre d'un projet de transmission professionnelle, le certificat de réalisation doit être transmis mensuellement.

<sup>2</sup> Dans le cadre des formations à distance prendre en compte la réalisation des activités pédagogiques et le temps estimé pour les réaliser.

<sup>3</sup> Editions ENI ne peut en aucun cas être responsable si la personne formée n'est pas titulaire du compte en cas d'usurpation d'identité.