



Les certificats de réalisation dans l'espace reporting

Rappel

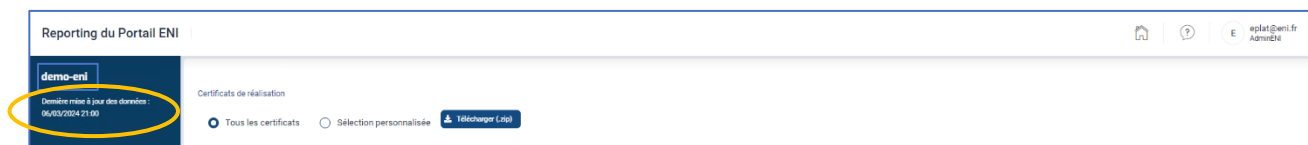
En tant qu'administrateur vous avez la possibilité d'éditer un Certificat de réalisation pour vos utilisateurs via la console d'administration. Si vous le souhaitez ce Certificat peut également être rendu accessible pour vos utilisateurs sur leur portail au sein de leur e-formation. Pour débloquer cette fonctionnalité, il vous suffit d'en faire la demande à votre Chargé(e) de Réussite Client.

Le certificat de réalisation peut être édité lorsque l'utilisateur a atteint au moins 90% de progression globale pour une formation donnée. Ce palier peut être modifié sur demande auprès de votre Chargé(e) de Réussite Client.

Attention, en fonction de si vous êtes un centre de formation ou un client à l'étranger le certificat de réalisation n'aura pas tout à fait la même mise en forme ou mentions.

L'espace reporting est synchronisé avec les données sources deux fois par jours. Il peut donc y avoir un décalage entre le moment où votre apprenant atteint la progression requise et sa visibilité dans l'outil d'édition des certificats.


La dernière mise à jour des données est toujours visible en haut à gauche dans votre espace reporting. La date et heure affichées sont au format UTC (Universal Coordinated Time).

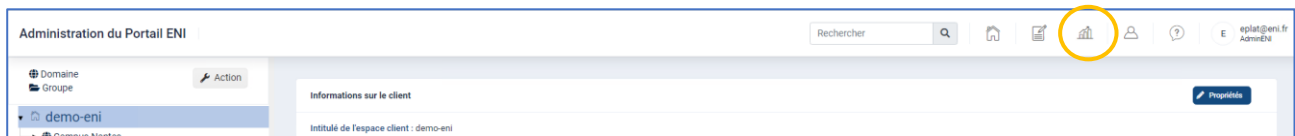




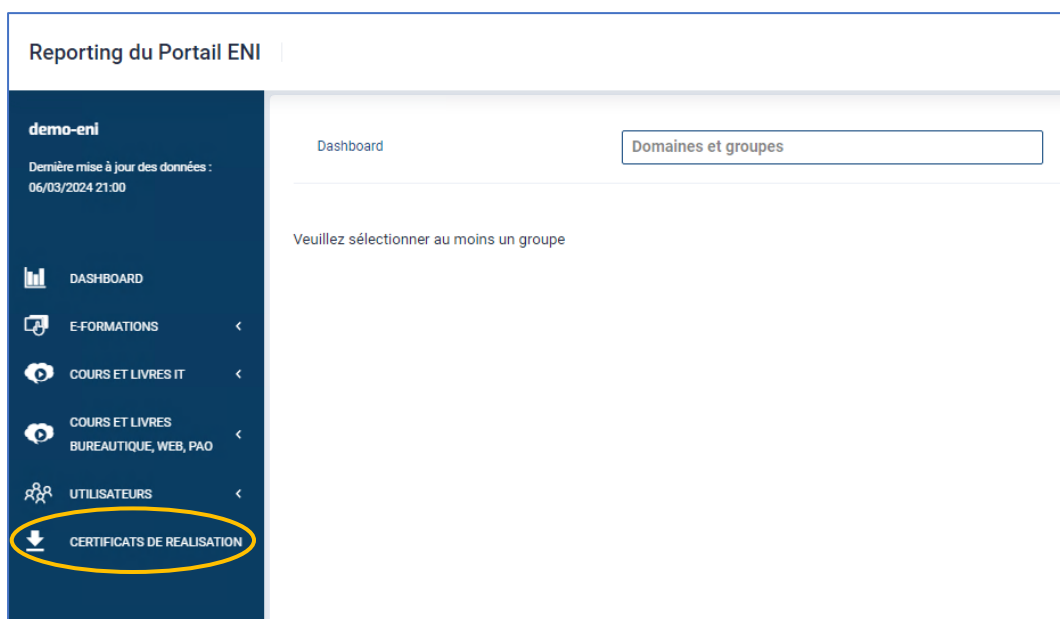
Téléchargement en masse de Certificats de réalisation dans la console d'administration via votre espace reporting :

➤ A partir de la page d'accueil de votre console d'administration :

- Dans le bandeau supérieur cliquer sur l'icone dédiée à votre espace reporting 



- Sélectionner dans la partie de gauche la section **Certificats de réalisation**

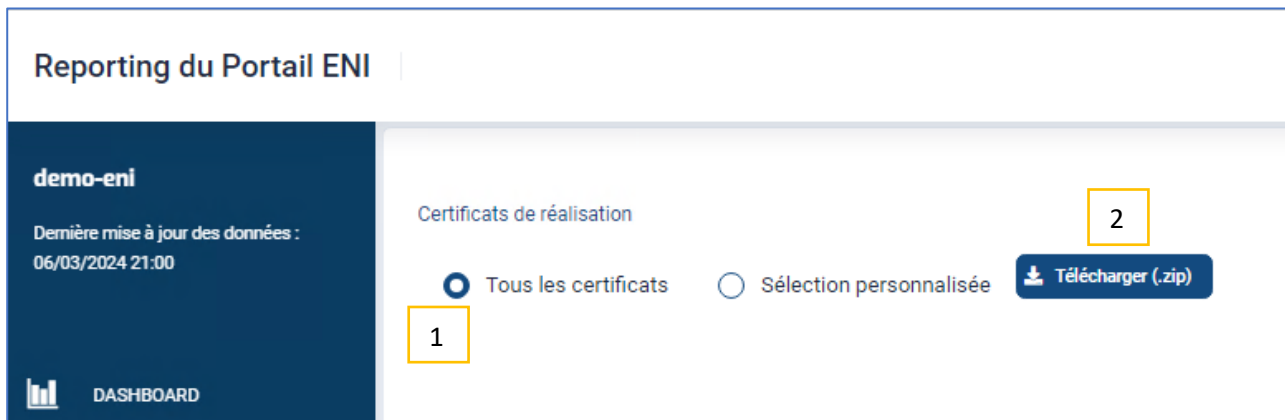


Deux options sont possibles :

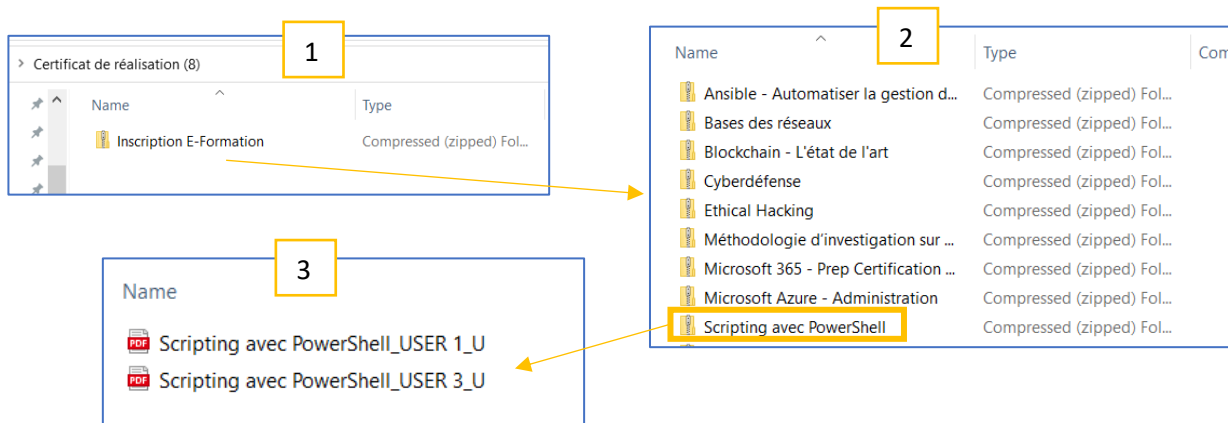
- 1) Télécharger tous les certificats en activant le bouton **Tous les certificats** ;
- 2) Sélectionner les certificats de réalisation que vous souhaitez récupérer via le bouton **Sélection personnalisée**.

➤ Pour récupérer **tous** vos certificats de réalisation :

- Activer le bouton **Tous les certificats** et cliquer sur **Télécharger**



- Un dossier zippé intitulé « Certificats de réalisation » sera téléchargé sur votre poste respectant l'arborescence définie dans votre console d'administration. Il sera composé d'un dossier zip par domaine qui contiendra un dossier zip par groupe qui contiendra les fichiers PDF des certificats de réalisation de vos apprenants.



- Cette opération a pour effet d'appliquer une date de « Dernière édition » pour chaque certificat édité afin de vous permettre de vous repérer à l'aide de la coche **Non édités** pour vos prochaines éditions, en activant le bouton prévu pour effectuer une **Sélection personnalisée**.



➤ Pour récupérer **une sélection personnalisée** de Certificats de réalisation :

- Sélectionner le bouton **Sélection personnalisée**.
- La coche **Non édités** vous permet lorsqu'elle est cochée de faire apparaître uniquement les certificats de réalisation encore non édités via votre espace reporting.
- Sélectionner les **Domaines et groupes** puis les **Utilisateurs** pour qui vous souhaitez éditer des certificats.

Pour rappel les certificats ne pourront être édités que pour les utilisateurs ayant atteint un minimum de 90% de progression globale.

Reporting du Portail ENI

demo-eni
Dernière mise à jour des données : 06/03/2024 21:00

DASHBOARD
E-FORMATIONS
COURS ET LIVRES IT
COURS ET LIVRES BUREAUTIQUE, WEB, PAO
UTILISATEURS
CERTIFICATS DE REALISATION

Certificats de réalisation

☐ Tous les certificats ☒ Sélection personnalisée

☒ Non édités

Domaines et groupes

Utilisateurs

VALIDER

- Sélectionner les apprenants pour qui vous souhaitez éditer un Certificat de réalisation
- Cliquer sur le bouton **Télécharger**

Reporting du Portail ENI

demo-eni
Dernière mise à jour des données : 06/03/2024 21:00

DASHBOARD
E-FORMATIONS
COURS ET LIVRES IT
COURS ET LIVRES BUREAUTIQUE, WEB, PAO
UTILISATEURS
CERTIFICATS DE REALISATION

Certificats de réalisation

☐ Tous les certificats ☒ Sélection personnalisée

☐ Non édités

80 élément(s) sélectionné(s)

384 élément(s) sélectionné(s)

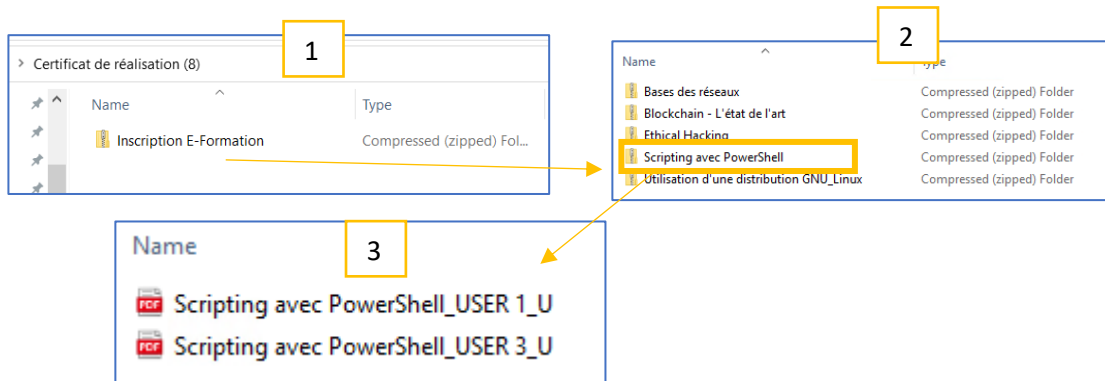
VALIDER

Télécharger (.zip)

	#	Nom	Prénom	Login	E-formation	Date début	Date fin	Progression to...	Résultat total	Temps effectif...	Dernière édition
<input type="checkbox"/>	1	User 1	User 1	User 1	Scripting avec PowerShell	12/04/2023	19/05/2023	100 %	0 %	10:36	08/03/2024
<input type="checkbox"/>	2	User 2	User 2	User 2	Utilisation d'une distribution GNU/Linux	28/03/2023	20/06/2023	100 %	0 %	13:01	08/03/2024
<input type="checkbox"/>	3	User 3	User 3	User 3	Bases des réseaux	09/04/2023	23/04/2023	100 %	0 %	05:24	08/03/2024
<input type="checkbox"/>	4	User 3	User 3	User 3	Blockchain - L'état de l'art	23/04/2023	25/04/2023	99 %	0 %	01:56	08/03/2024
<input type="checkbox"/>	5	User 3	User 3	User 3	Ethical Hacking - Prise d'empreintes et failles applicatives	19/04/2023	25/04/2023	100 %	0 %	03:19	08/03/2024
<input type="checkbox"/>	6	User 3	User 3	User 3	Scripting avec PowerShell	15/04/2023	02/05/2023	100 %	0 %	02:44	08/03/2024

1 - 10 de 19

- Un dossier zippé intitulé « Certificats de réalisation » sera téléchargé sur votre poste respectant l'arborescence définie dans votre console d'administration. Il sera composé d'un dossier zip par domaine qui contiendra un dossier zip par groupe qui contiendra uniquement les fichiers PDF des Certificats de réalisation des apprenants que vous aurez sélectionnés.



- Vous verrez alors apparaître une date de « Dernière édition » pour chaque certificat édité afin de vous permettre de vous repérer à l'aide de la coche **Non édités** pour vos prochaines éditions si besoin.

➤ Fonctionnalités complémentaires pour récupérer une sélection de Certificats de réalisation :

- Activer le bouton dédié pour sélectionner toutes les lignes visibles. Attention, si plusieurs pages sont disponibles, il vous faudra répéter l'action **sur chaque page**.

Tous les certificats ☒ Sélection personnalisée

☐ Non édités

▼ 80 élément(s) sélectionné(s) X

▼ 384 élément(s) sélectionné(s) X

VALIDER

Télécharger (.zip)

<input checked="" type="checkbox"/>	#	Nom	Prénom	Login	E-formation	Date début	Date fin	Progression to...	Résultat total	Temps effectif...	Dernière édition
<input checked="" type="checkbox"/>	1	User 1	User 1	User 1	Scripting avec PowerShell	12/04/2023	19/05/2023	100 %	0 %	10:36	08/03/2024
<input checked="" type="checkbox"/>	2	User 2	User 2	User 2	Utilisation d'une distribution GNU/Linux	28/03/2023	20/06/2023	100 %	0 %	13:01	08/03/2024
<input checked="" type="checkbox"/>	3	User 3	User 3	User 3	Bases des réseaux	09/04/2023	23/04/2023	100 %	0 %	05:24	08/03/2024
<input checked="" type="checkbox"/>	4	User 3	User 3	User 3	Blockchain – L'état de l'art	23/04/2023	25/04/2023	99 %	0 %	01:56	08/03/2024
<input checked="" type="checkbox"/>	5	User 3	User 3	User 3	Ethical Hacking – Prise d'empreintes et failles applicatives	19/04/2023	25/04/2023	100 %	0 %	03:19	08/03/2024
<input checked="" type="checkbox"/>	6	User 3	User 3	User 3	Scripting avec PowerShell	15/04/2023	02/05/2023	100 %	0 %	02:44	08/03/2024

1 2

1 - 10 de 19



- Faites apparaître des colonnes complémentaires ou appliquez des filtres sur une colonne pour vous aider dans votre sélection en activant les puis en cliquant sur le bouton **Appliquer**

Télécharger (.zip)

<input checked="" type="checkbox"/>	#	Nom	Prénom	Login	E-formation	Date début	Date fin	Progression to...	Résultat total	Temps effectif...	Dernière édition
						jour/mois/a...					jour/mois/a...
<input checked="" type="checkbox"/>	1	User 1	User 1	User 1	Scripting avec PowerShell	12/04/2023			0 %	10:36	08/03/2024
<input checked="" type="checkbox"/>	2	User 2	User 2	User 2	Utilisation d'une distribution GNU/Linux	28/03/2023			0 %	13:01	08/03/2024
<input checked="" type="checkbox"/>	3	User 3	User 3	User 3	Bases des réseaux	09/04/2023			0 %	05:24	08/03/2024
<input checked="" type="checkbox"/>	4	User 3	User 3	User 3	Blockchain – L'état de l'art	23/04/2023			0 %	01:56	08/03/2024
<input checked="" type="checkbox"/>	5	User 3	User 3	User 3	Ethical Hacking – Prise d'empreintes et failles applicatives	19/04/2023			0 %	03:19	08/03/2024
<input checked="" type="checkbox"/>	6	User 3	User 3	User 3	Scripting avec PowerShell	15/04/2023			0 %	02:44	08/03/2024

Tri croissant

Tri décroissant

Colonnes

☒ #

☐ Domaine

☐ Référence groupe

☐ Groupe

☒ Nom

☒ Prénom

☒ Login

Reset

Appliquer

Filtre

1

2

1 - 10 de 19

EXEMPLE DE CERTIFICAT :

**pour rappel la mise en forme et les mentions seront différentes en fonction de si le certificat est édité dans une autre langue que le français ou si l'apprenant est inscrit via un centre de formation*

Editions ENI
Certificat de réalisation

Je soussigné, Denis LECUPPE
représentant légal du dispensateur de formation Editions ENI, atteste que :

NOM PRENOM

a suivi l'action de formation **FORMATION** mise à disposition par **RAISON SOCIALE**

Nature de l'action de formation :

- ☒ action de formation
- ☐ bilan de compétences
- ☐ action de VAE
- ☐ action de formation par apprentissage

qui s'est déroulée du 11/05/2023 au 22/05/2023

pour une durée totale de 15h20min

Sans préjudice des délais imposés par les règles fiscales, comptables ou commerciales, je m'engage à conserver l'ensemble des pièces justificatives qui ont permis d'établir le présent certificat pendant une durée de 3 ans à compter de la fin de l'année du dernier paiement. En cas de cofinancement des fonds européens la durée de conservation est étendue conformément aux obligations conventionnelles spécifiques.

Fait à : ST HERBLAIN
Le 30 Novembre 2023

Denis LECUPPE, Directeur Administratif et Financier

Editions ENI
2A Rue Benjamin Franklin
44001-Saint-Herblain
Tél : 02.51.80.15.15
Email : editions@eni.fr

1 Lorsque l'action est mise en œuvre dans le cadre d'un projet de transmission professionnelle, le certificat de réalisation doit être transmis mensuellement.

2 Dans le cadre des formations à distance prendre en compte la réalisation des activités pédagogiques et le temps estimé pour les réaliser.

3 Editions ENI ne peut en aucun cas être responsable si la personne formée n'est pas titulaire du compte en cas d'usurpation d'identité.

Adresse postale : Editions ENI, BP 80009, 44801 Saint-Herblain Cedex - Siège Social : 2A Rue Benjamin Franklin, 44012 Saint-Herblain, France
Tél : +33 (0)2 51 80 15 15 - Fax : +33 (0)2 51 80 15 16 - E-mail : editions@eni.fr - www.editions-eni.fr
SAS au capital de 864 880 € - RCS B 403 303 423 (Nantes) - SIRET : 403 303 423 00038 - Code APE : 8559B
Numéro de déclaration d'activité remis par le Service régional de contrôle de la DIRECCTE 52440287044